Fair Isle Sheep

Cast on 15 Stitches, follow chart
Needle Size 2 - Fingering Yarn
Sew edges leaving opening for neck and bottom
Slip on cutout and stitch bottom opening
Add hanging loop

26					x	x	x	x	x	x	x	x	x	x	x	x	x	x	x		1
25					x	y	x	y	x	y	x	y	x	y	x	y	x	y	x	y	
24				x	y	x	y	x	x	x	y	x	y	x	x	x	y	x	y	x	
23				x	x	y	x	x	y	x	x	y	x	x	y	x	x	y	x	x	
22			x	y	x	x	x	y	x	y	x	x	x	y	x	y	x	x	x	y	
21			y	x	y	x	y	x	y	x	y	x	y	x	y	x	y	x	y	x	
20		y	y	y	y	y	y	y	y	y	y	y	y	y	y	y	y	y	y	y	
19	x	y	x	y	x	y	x	y	x	y	x	y	x	y	x	y	x	y	x	y	
18	y	x	x	x	y	x	y	x	x	x	y	x	y	x	x	x	y	x	y	x	
17	x	x	y	x	x	y	x	x	y	x	x	y	x	x	y	x	x	y	x		
16		y	x	y	x	x	x	y	x	y	x	x	x	y	x	y	x	x	x		
15				x	y	x	y	x	y	x	y	x	y	x	y	x	y	x			
14					x	x	x	x	x	x	x	x	x	x	x	x	x				
13					x	x	x	x	x	x	x	x	x	x	x	x	x				
12				x	y	x	y	x	y	x	y	x	y	x	y	x	y	x			
11		y	x	y	x	x	x	y	x	y	x	x	x	y	x	y	x	x	x		
10	x	x	y	x	x	y	x	x	y	x	x	y	x	x	y	x	x	y	x		
9	y	x	x	x	y	x	y	x	x	x	y	x	y	x	x	x	y	x	y	x	
8	x	y	x	y	x	y	x	y	x	y	x	y	x	y	x	y	x	y	x	y	
7		y	y	y	y	y	y	y	y	y	y	y	y	y	y	y	y	y	y	y	
6			y	x	y	x	y	x	y	x	y	x	y	x	y	x	y	x	y	x	
5			x	y	x	x	x	y	x	y	x	x	x	y	x	y	x	x	x	y	
4				x	x	y	x	x	y	x	x	y	x	x	y	x	x	y	x	x	
3				x	y	x	y	x	x	x	y	x	y	x	x	x	y	x	y	x	
2					x	y	x	y	x	y	x	y	x	y	x	y	x	y	x	y	
1					x	x	x	x	x	x	x	x	x	x	x	x	x	x	x		

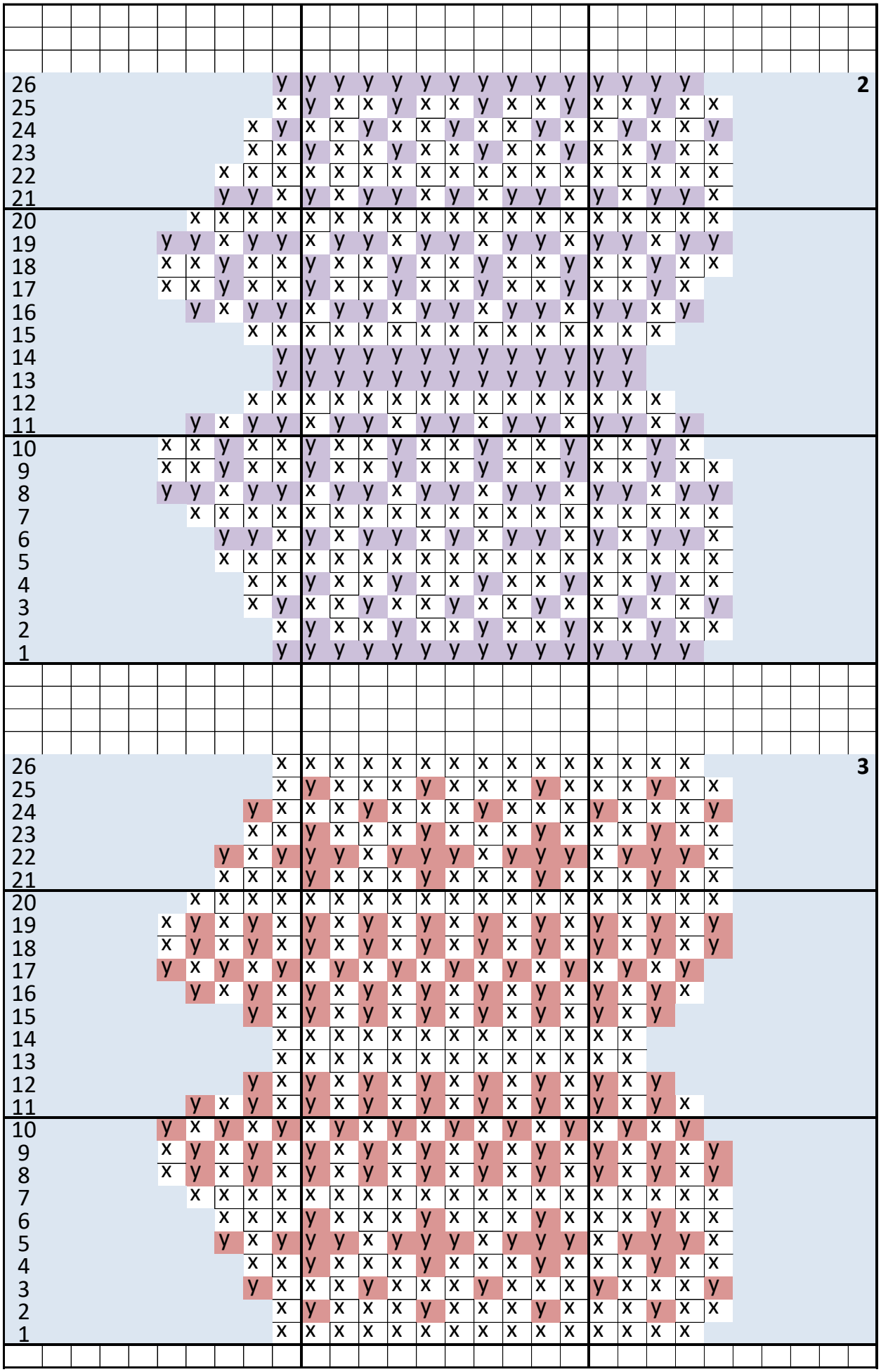
2
3

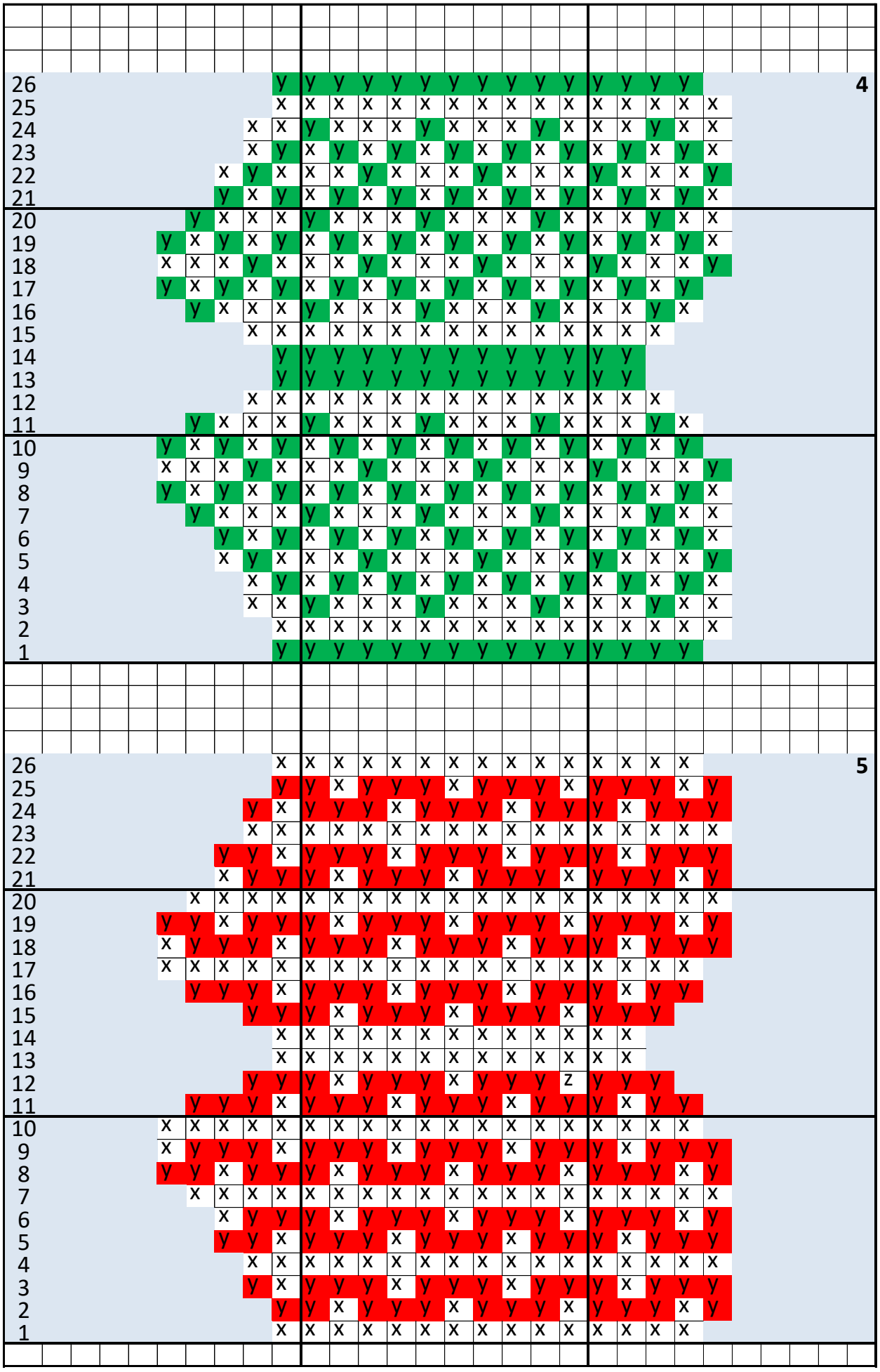
4
5

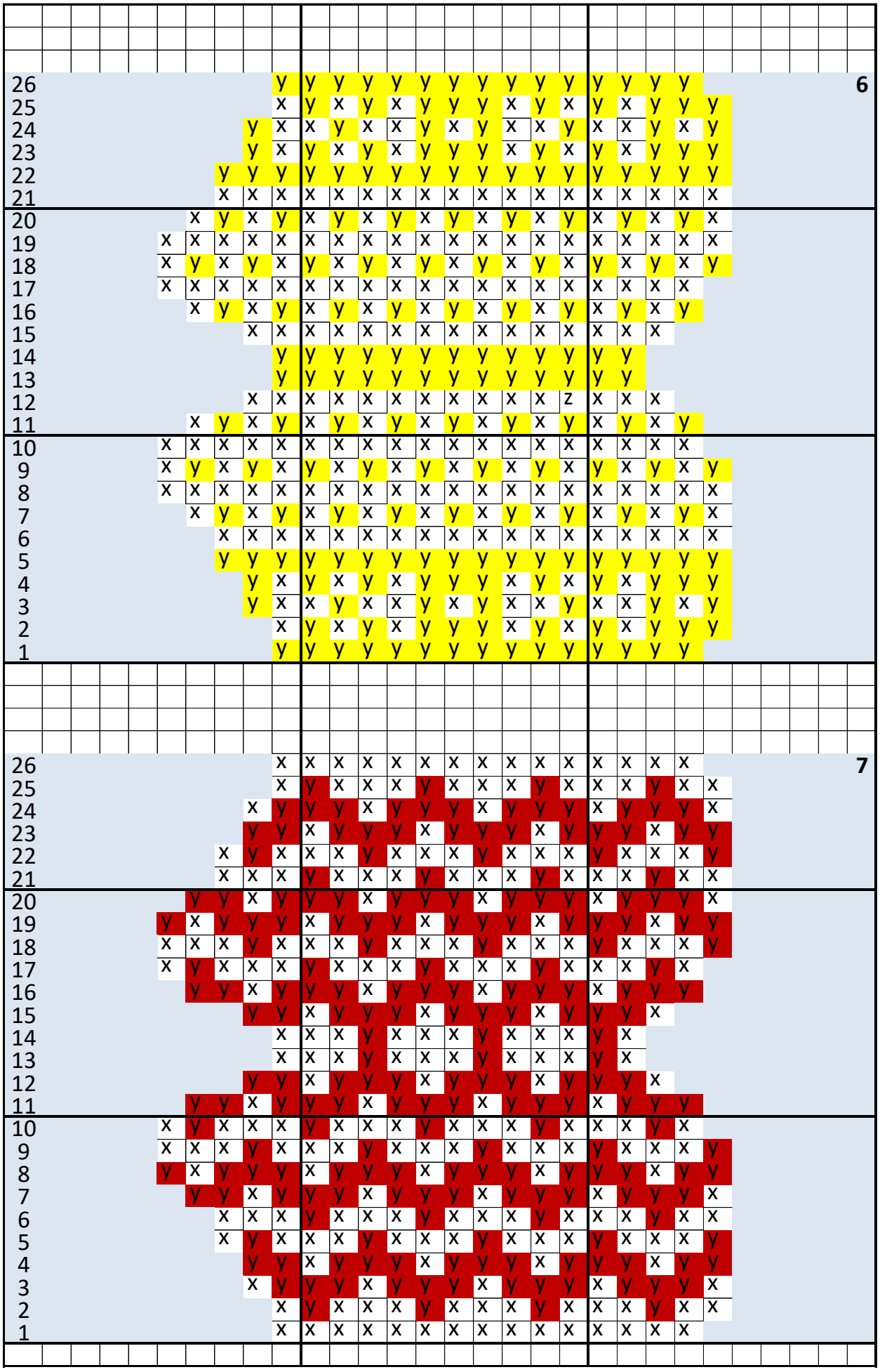
6
7

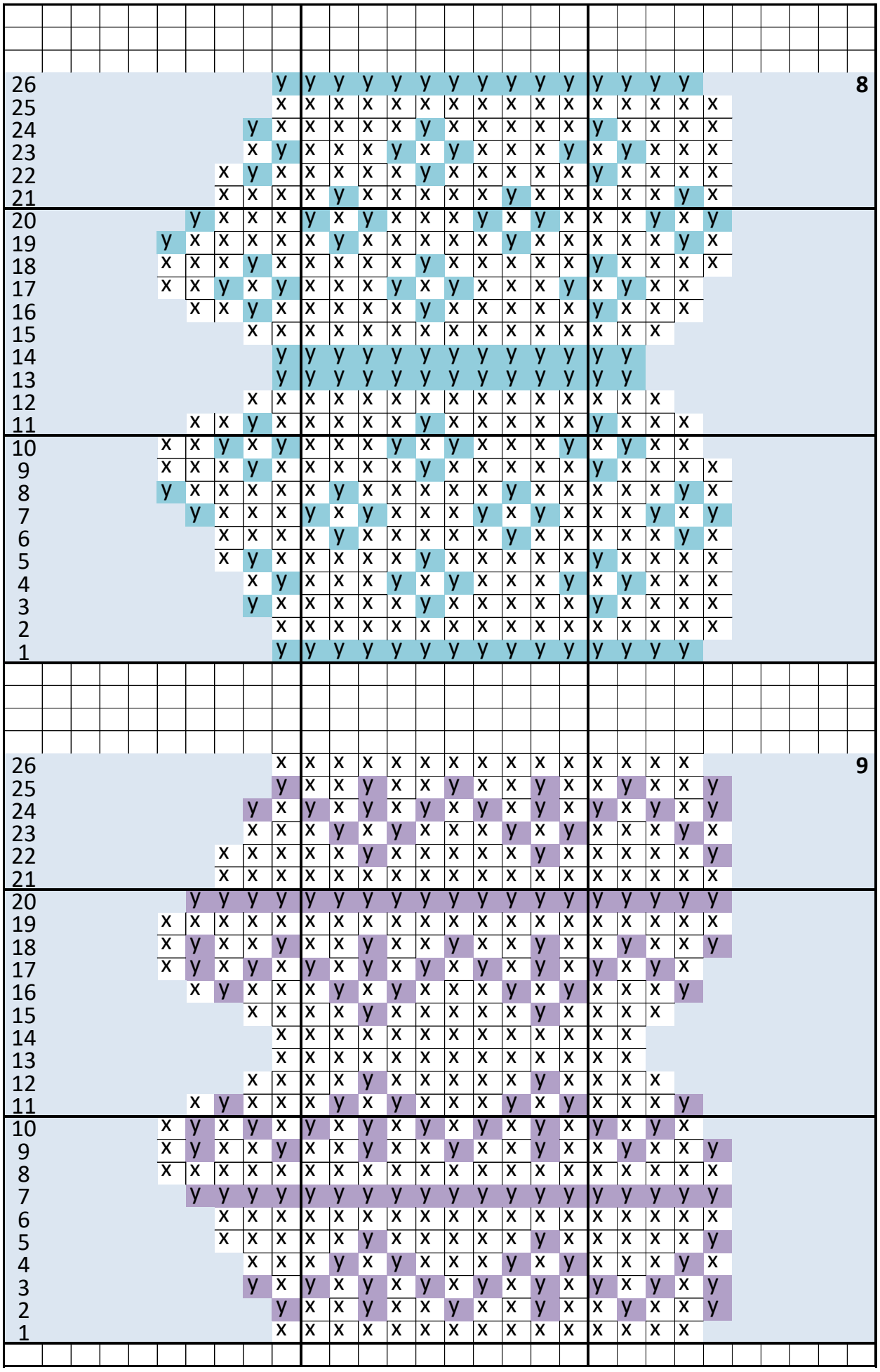
8
9

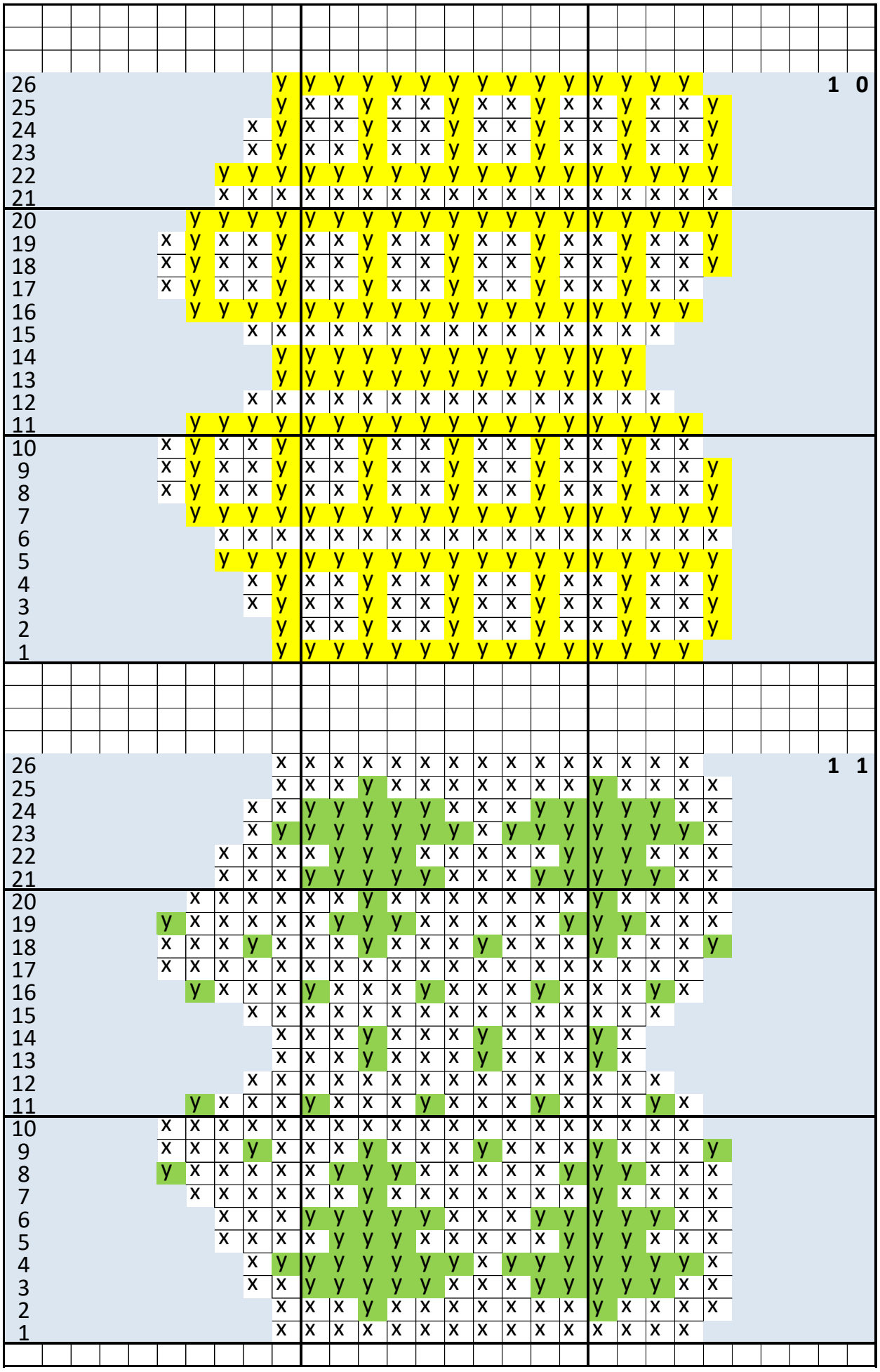
1 0
1 1

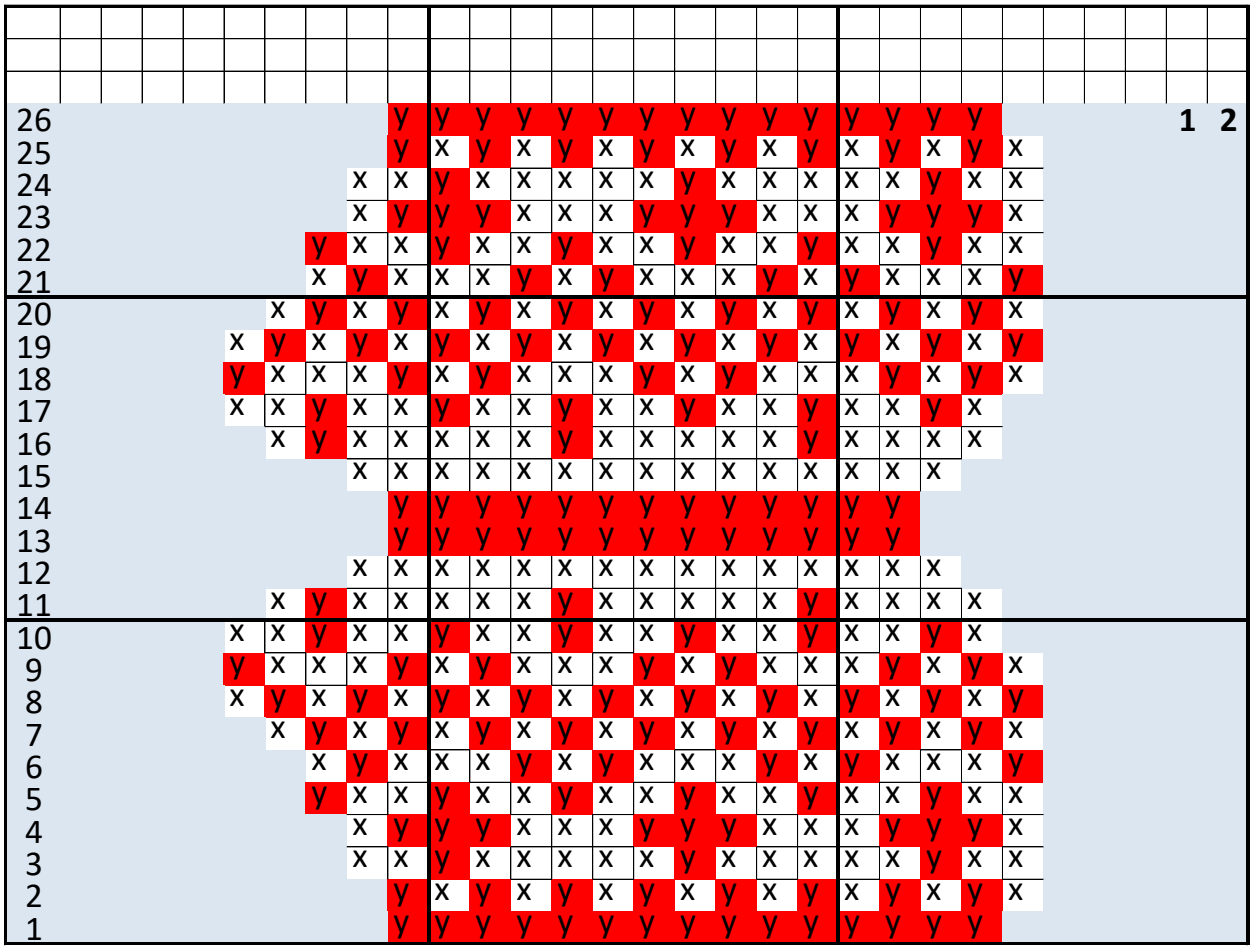
1 2
26 25 24 23 22 21 20 19 18 17 16 15 14 13 12 11 10 9 8 7 6 5 4 3 2 1